

Preferencias corporales sexuales de jóvenes con instrucción secundaria completa y superior de la ciudad de Lima-Peru 1

Artidoro Cáceres Velásquez¹
Artidoro Cáceres Le Breton¹

RESUMEN

Se investiga mediante una encuesta a una muestra predominantemente joven con nivel de Instrucción de Secundaria Completa y Superior en la ciudad de Lima, con la finalidad de poder relacionar la prosopognosis y su desarrollo en el niño como factor de “impronta” con el emparejamiento entre los sexos. El estudio demuestra que la población investigada prefiere el rostro al resto del cuerpo, centrándose el interés de las mujeres en los ojos y el de los hombres en la boca. Esto nos permitió deducir la importancia del rostro como atractivo sexual de lo que inferimos su gran valor como estímulo temprano en el recién nacido.

SUMMARY

“Preferences sexuals corporals of youngs with instruction level in Complete School and High School from the City Lima-Perú in 1993.”

1. Instituto de Neuropsicología. Comunicación y Sexología-Jr. Libertad 269. LIMA 18-PERU-Telefax 456431.

Recibido em 19.11.94

Aprovado em 18.12.94

Its research by means an poll to ne model young prevoilment with instruccion level in complete school and high school from the city of Lima-Perú with the purpose of to relate the prosopognosis and his development in the child like factor of imprinting in look for pair between the sexs. The study prove that researched population prefer the human face to the rest of the body, the womens center the interest in the eyes and of the mens in the mouth. This we permitted to deduce the importance of the human face like sexual attractive of that we infer his grat valor like early stimulus in the newborn baby.

INTRODUCCION

Ante la ausencia de estudios que permitieran conocer que parte del cuerpo humano era más atractiva para los peruanos, desde el punto de vista sexual, disenamos un estudio que investigara este conocimiento en una muestra de jovenes de la ciudad de Lima, capital del Perú.

Una importante hipótesis de trabajo fué demostrar que el rostro es el principal atractivo para el emparejamiento entre los sexos, y la hipótesis se basó en el conocimiento neuropsicológico del desarrollo del niño, en el que se ha establecido que la "prosopognosis" (reconocimiento del rostro) se establece en los primeros dias de vida del recién nacido como un factor de "impronta" ("imprinting") necesario para el desarrollo y adaptabilidad del nuevo ser.

No es nuestra intención generalizar estos resultados a toda la probación por ser la muestra pequena. Pero la metodologia seguida y el carácter del estudio por muestreo y piloto es suficiente para dar las pautas generales y justificar un posterior análisis más extenso y más profundo a nivel nacional.

MATERIAL Y METODOS

Se realizo un muestreo mediante um modelo de encuesta aplicado a estudiantes universitarios y profesionales, tanto en la via pública como en algunos centros de estudios y de trabajo de la ciudad de Lima, temendo el cuidado de distribuir equitativamente las encuestas en cada lugar escogido.

El estudio se realizó en Noviembre de 1993, la encuesta tuvo el carácter de anónima con preguntas específicas y respuestas claras para marcar, considerándose como variables: el sexo, la edad, el grado de instrucción (sólo se encuestaron personas con secundaria completa y estudios superiores), el nivel socio-económico (alto, medio y bajo), la preferencia sexual (preferencia hacia los hombres y preferencia hacia las mujeres).

Se incluyó en la encuesta las siguientes INSTRUCCIONES: “Le rogamos ayudarnos en la investigación de nuestra conducta sexual. Desearíamos que marque Ud. la alternativa que se aproxima a su gusto, o preferencia, en to que respecta al sexo que le atraiga. Em. Si Ud. es varón atracción por las mujeres responderá la pregunta relacionada a mujeres, si Ud. es mujer y le atraen los hombres responderá la pregunta relacionada a ellos. Si Ud. es homosexual responda el género que le atraiga. Si Ud. es bisexual responda en uno de los géneros que será el que más le atrae.”

Las preguntas y sus alternativas fueron las siguientes:

- 1 – ¿Qué parte del cuerpo de una MUJER le es más atractiva? (SOLO UNA)

Manos: Pies: Brazos: Piernas:
 Senos: Rostro: Nalgas: Espalda:
 Genitales:
 ¿Qué parte del cuerpo de un HOMBRE le es más atractivo? (SOLO UNA).
 Manos: Pies: Brazos: Piernas:
 Tórax: Nalgas: Espalda: Genitales:
- 2 – ¿La cara de una MUJER le es?

Muy atractiva: Poco atractiva: Nada atractiva:
 ¿La cara de un HOMBRE le es?
 Muy atractiva: Poco atractiva: Nada atractiva:
- 3 – ¿Qué parte del rostro de una MUJER le es más atractiva sexualmente? (SOLO UNA)

La frente: Los ojos: La nariz: La boca:
 El mentón: Las orejas:
 ¿Que parte de el rostro de un HOMBRE le es más atractivo sexualmente? (SOLO UNA)
 La frente: Los ojos: La nariz: La boca:
 El mentón: Las orejas:
- 4 – ¿Qué sector del rostro de una MUJER le es más atractivo sexualmente? (SOLO UNO)

El superior: El inferior: El derecho:
 El izquierdo:
 ¿Qué sector del rostro de un HOMBRE le es más atractivo sexualmente? (SOLO UNO)
 El superior: El inferior: El derecho:
 El izquierdo:

- 5 - ¿Un rostro FEMENINO le es atractivo con: (SOLO UNO)
 Maquillaje: Sin maquillaje:
 Sólo con lápiz labial: Sólo con sombras en los ojos:
 Con aretes: Sin aretes:
 Um rostro MASCULINO le es atractivo con:
 Bigote: Barba: Sin bigote ni barba:
 Con bigote y barba: Con arete:
 Con bigote y arete: Con barba y arete:
 Con bigote, barba y arete:

Los encuestados debían responder con un aspa en el espacio de su preferencia.

Durante todo el estudio siempre hubieron personas capacitadas para absolver cualquier duda sobre las características de las preguntas en relación a sua formulación.

El procesamiento de datos fué hecha por análisis en computadora.

RESULTADOS

Se presentan los resultados mediante tablas en las cuales se analizan las respuestas por preferencia sexual y grupo étnico, por alternativa de respuesta en cifras absolutas y porcentuales (Tablas del #6 al #15).

Se presentan además datos generales de distribución por sexo, grupo de edades, nivel socio económico, grado de instrucción y preferencia sexual (tablas del #1 al #5).

Además se presentan 6 gráficas que dan una mejor perspectiva de los resultados por preferencia sexual.

DISCUSION Y COMENTARIOS

- En relación a la muestra, se validan las encuestas de 219 mujeres y 215 varones dando un total muestral de 434 individuos (tabla #1). El grupo étnico más significativo se encuentra ente los 15 y los 24 anos (tabla #2). El nivel socio-económico (ver tabla #3) mas significativo es el medio (366 encuestas), seguida por el bajo (65 encuestas), siendo el nivel alto insignificante (3 encuestas). El grado de instrucción (ver tabla #4) más representativo es el que se encuentra en estudios superiores (378 encuestas) contando solo con 56 la muestra de secundaria completa. Dentro de la preferencia sexual (ver tabla #5) sólo se contó

con un homosexual varón, siendo por lo tanto muy poca su representatividad para el análisis.

- En la pregunta ¿Qué parte del cuerpo de una mujer le es más atractiva? En las personas con preferencia sexual femenina (es decir en nuestra muestra sólo varones) (tabla #6) observamos que el 34,6% de los varones prefieren el rostro, seguido por las piernas (20.6%) y los senos (20.1%).

- En la pregunta ¿La cara de una mujer le es? En los que tenían preferencia por las mujeres, es decir en este caso varones (tabla #7), observamos que “les es muy atractiva” al 71% de la muestra, seguida por la respuesta “poco atractiva” con un 26%.

- En la pregunta ¿Qué parte del rostro de una mujer le es más atractiva sexualmente? En los que tenían preferencia por las mujeres, es decir varones en nuestra muestra el 46.3% prefirió la boca, seguido de un 45.8% que prefirió *los ojos* (ver tabla #8 y figura #3).

- En la pregunta ¿Qué parte del rostro de una mujer le es más atractiva sexualmente? En los que tenían preferencia por el sexo femenino, es decir varones, en nuestra muestra el 50.9% prefirió la inferior, seguida del 40.2% que prefirió la superior (ver tabla #9).

- En la pregunta ¿Un rostro femenino le es atractivo con:? en los que preferían sexualmente a las mujeres, es decir varones en la muestra, observamos que el 49.1 % las preferían sin maquillaje, y el 23.4% con maquillaje (ver tabla #10 y grafica #5).

- En la pregunta ¿Qué parte del cuerpo de un hombre le es más atractivo? En los que preferían varones, es decir mujeres en nuestra muestra, observamos que el 45.5.% preferían el rostro, seguido por el tórax con un 19.1% (ver tabla #11 y gráfica #2).

- En la pregunta ¿La cara de un hombre le es? En los que tenían preferencia por el sexo masculino, es decir mujeres de nuestra muestra, observamos que el 51.8% considera poco atractivo (lo cual cubre casi toda la gama de respuestas que no incluían al rostro en la pregunta anterior), mientras el 43.6% considera muy atractivo (ver tabla #12). Sin embargo es muy importante determinar que estos resultados corresponden a personas entre 15 y 34 años. Las que se sitúan entre 35 y 40 años invierten los resultados: el 75% dicen que el rostro les es muy atractivo. Recordamos, no obstante, el poco valor cuantitativo de la muestra.

- En la pregunta ¿Qué parte del rostro de un hombre le es más atractivo sexualmente? En los que tenían preferencia por los hombres, es decir mujeres en nuestra muestra, vemos que el 60% prefería los *ojos*, seguida por la boca con 30.9% (ver tabla #13 y grafica #4).

- En la pregunta ¿Qué parte del rostro de un hombre le es más atractivo sexualmente? A los que preferían varones, es decir mujeres en la muestra, el 50.9% prefiere la superior, seguida por un 37.3% que prefirió la inferior (ver tabla #14).

TABLA 1
Distribucion por Sexo

SEXO	TOTAL	%
FEMENINO	219	50.46%
MASCULINO	215	49.54%
TOTAL	434	100.00%

TABLA 2
Distribucion por Grupo de Edades

GRUPO	FEMENINO	% F	MASCULINO	% M	TOTAL
15-19	110	50.23%	90	41.86%	200
20-24	76	34.70%	89	41.40%	165
25-29	25	11.42%	23	10.70%	48
30-34	4	1.83%	4	1.86%	8
35-39	4	1.83%	9	4.19%	13
TOTAL	219	100.00%	215	100.00%	434

TABLA 3
Distribucion por Nivel Socio-economico

N.S.E.	FEMENINO	% F	MASCULINO	% M	TOTAL
ALTO	1	0.46%	2	0.93%	3
MEDIO	192	87.67%	174	80.93%	366
BAJO	26	11.87%	39	18.14%	65
TOTAL	219	100.00%	215	100.00%	434

TABLA 4
Distribucion por Grado de Instruccion

GRADO INSTR.	FEMENINO	% F	MASCULINO	% M	TOTAL
SECUNDARIA	30	13.70%	26	12.09%	56
COMPLETA	189	86.30%	189	87.91%	378
SUPERIOR					
TOTAL	219	100.00%	215	100.00%	434

TABLA 5
Distribucion por Preferencia Sexual

SEXO	PREFERENCIA				TOTAL
	FEMENINO	% F	MASCULINO	% M	
FEMENINO	219	99.55%	0	0.00%	219
MASCULINO	1	0.45%	214	100.00%	215
TOTAL	220	100.00%	214	100.00%	434

(entra TABLA 7)

TABLA 7
Preferencia: Femenino
PREGUNTA N° 2
¿La cara de una mujer le es?

EDAD	% MUY ATRACTIVA	% POCO ATRACTIVA	% NADA ATRACTIVA	% NO SABE NO RESPONDE	% TOTAL
15-19	67 74.4%	20 22.2%	0 0.0%	3 3.3%	90 100.0%
20-24	63 71.6%	24 27.3%	1 1.1%	0 0.0%	88 100.0%
25-29	14 60.9%	9 39.1%	0 0.0%	0 0.0%	23 100.0%
30-34	2 60.0%	0 0.0%	2 50.0%	0 0.0%	4 100.0%
35-39	6 66.7%	3 33.3%	0 0.0%	0 0.0%	9 100.0%
TOTAL	152 71.0%	56 26.2%	3 1.4%	3 1.4%	214 100.0%

TABLA N° 8
Preferencia: Femenino

PREGUNTA N° 3:
¿Que parte del rostro de una mujer le es mas atractiva sexualmente?

(entra TABLA 8)

EDAD	% LA FRENTE	% LOS OJOS	% LA NARIZ	% LA BOCA	% EL MENTON	% LAS OREJAS	% NO SABE NO RESPONDE	% TOTAL
15-19	0 0.0%	45 50.0%	3 3.3%	39 43.3%	2 2.2%	1 1.1%	0 0.0%	90 100.0%
20-24	1 1.1%	38 43.2%	3 3.4%	43 48.9%	2 2.3%	1 1.1%	0 0.0%	88 100.0%
25-29	0 0.0%	14 60.9%	0 0.0%	8 34.8%	0 0.0%	1 4.3%	0 0.0%	23 100.0%
30-34	0 0.0%	0 0.0%	1 25.0%	1 25.0%	2 50.0%	0 0.0%	0 0.0%	4 100.0%
35-39	0 0.0%	1 11.1%	0 0.0%	0 0.0%	0 0.0%	0 0.0%	0 0.0%	9 100.0%
TOTAL	1 0.5%	98 45.8%	7 3.3%	99 46.3%	6 2.8%	3 1.4%	0 0.0%	214 100.0%

(entra TABLA 9)

TABLA N° 9
Preferencia: Femenino

PREGUNTA N° 4
¿Que parte del rostro de una mujer le es mas atractiva sexualmente?

EDAD	% LA SUPERIOR	% LA INFERIOR	% LA DERECHA	% LA IZQUIERDA	% NO SABE NO RESPONDE	% TOTAL
15-19	40 44.4%	42 46.7%	2 2.2%	2 2.2%	4 4.4%	90 100.0%
20-24	33 37.5%	47 53.4%	3 3.4%	1 1.1%	4 4.5%	88 100.0%
25-29	8 34.8%	12 52.2%	0 0.0%	1 4.3%	2 8.7%	23 100.0%
30-34	2 50.0%	2 50.0%	0 0.0%	0 0.0%	0 0.0%	4 100.0%
35-39	3 33.3%	6 66.7%	0 0.0%	0 0.0%	0 0.0%	9 100.0%
TOTAL	86 40.2%	109 50.9%	5 2.3%	4 1.9%	10 4.7%	214 100.0%

TABLA N° 10
Preferencia: Femenino

PREGUNTA N° 5
¿Un rostro femenino le es atractivo con:

(entra TABLA 10)

EDAD	% MAQUILLAJE	% SIN MAQUILLAJE	% SOLO CON LAPIZ LABIAL	% SOLO CON SOMBRAS EN LOS OJOS	% CON ARETES	% SIN ARETES	% NO SABE NO RESPONDE	% TOTAL
15-19	24 26.7%	44 48.9%	16 17.8%	5 5.6%	0 0.0%	0 0.0%	1 1.1%	90 100.0%
20-24	15 17.0%	47 53.4%	12 13.6%	11 12.5%	2 2.3%	0 0.0%	1 1.1%	88 100.0%
25-29	5 21.7%	11 47.6%	4 17.4%	2 8.7%	0 0.0%	0 0.0%	1 4.3%	23 100.0%
30-34	1 25.0%	0 0.0%	1 25.0%	2 50.0%	0 0.0%	0 0.0%	0 0.0%	4 100.0%
35-39	5 55.6%	3 33.3%	1 11.1%	0 0.0%	0 0.0%	0 0.0%	0 0.0%	9 100.0%
TOTAL	50 23.4%	105 49.1%	34 15.9%	20 9.3%	2 0.9%	0 0.0%	3 1.4%	214 100.0%

(entra TABLA 11)

TABLA N° 11
Preferencia: Masculino

PREGUNTA N° 1
¿Que parte del cuerpo de un hombre le es mas atractivo?

EDAD	%		%		%		%		%		%		%		%		%		%		%	
	MANOS		PIES		BRAZOS		PIERNAS		SENOS		ROSTRO		NALGAS		ESPALDA		GENITALES		NO SABE / NO RESPONDE		TOTAL	
15-19	7	6.4%	0	0.0%	4	3.6%	8	7.3%	25	22.7%	55	50.0%	3	2.7%	7	6.4%	0	0.0%	1	0.9%	110	100.0%
20-24	6	7.8%	0	0.0%	2	2.6%	13	16.9%	11	14.9%	31	40.3%	4	5.2%	8	10.4%	2	2.6%	0	0.0%	77	100.0%
25-29	2	8.0%	0	0.0%	2	8.0%	1	4.0%	5	20.0%	10	40.0%	3	12.0%	0	0.0%	2	8.0%	0	0.0%	25	100.0%
30-34	1	25.0%	0	0.0%	0	0.0%	1	25.0%	1	25.0%	1	25.0%	0	0.0%	0	0.0%	0	0.0%	0	0.0%	4	100.0%
35-39	0	0.0%	0	0.0%	0	0.0%	0	0.0%	0	0.0%	3	75.0%	0	0.0%	0	0.0%	1	25.0%	0	0.0%	4	100.0%
TOTAL	16	7.3%	0	0.0%	8	3.6%	23	10.5%	42	19.1%	100	45.5%	10	4.5%	15	6.8%	5	2.3%	1	0.5%	220	100.0%

TABLA N° 12
Preferencia: Masculino

PREGUNTA N° 2
¿La cara de um hombre le es?

(entra TABLA 12)

EDAD	% MUY ATRACTIVO	% POCO ATRACTIVO	% NADA ATRACTIVO	% NO SABE NO RESPONDE	% TOTAL
15-19	50 45.5%	55 50.0%	2 1.8%	3 2.7%	110 100.0%
20-24	34 44.2%	39 50.6%	3 3.9%	1 1.3%	77 100.0%
25-29	8 32.0%	16 64.0%	0 0.0%	1 4.0%	25 100.0%
30-34	1 25.0%	3 75.0%	0 0.0%	0 0.0%	4 100.0%
35-39	3 75.0%	1 25.0%	0 0.0%	0 0.0%	4 100.0%
TOTAL	96 43.6%	114 51.8%	5 2.3%	5 2.3%	220 100.0%

(contra TABLA 13)

TABLA N° 13
Preferencia: Masculino

PREGUNTA N° 3
¿Que parte del rostro de un hombre le es mas atractivo sexualmente?

EDAD	% LA FRENTE	% LOS OJOS	% LA NARIZ	% LA BOCA	% EL MENTON	% LAS OREJAS	% NO SABE NO RESPONDE	% TOTAL
15-19	0 0.9%	76 69.1%	2 1.8%	30 27.3%	1 0.9%	0 0.0%	0 0.0%	100 100.0%
20-24	0 0.0%	43 55.8%	3 3.9%	24 31.2%	4 5.2%	2 2.6%	1 1.3%	77 100.0%
25-29	1 4.0%	10 40.0%	1 4.0%	10 40.0%	2 8.0%	0 0.0%	1 4.0%	25 100.0%
30-34	0 0.0%	2 50.0%	0 0.0%	2 50.0%	0 0.0%	0 0.0%	0 0.0%	4 100.0%
35-39	0 0.0%	1 25.0%	0 0.0%	2 50.0%	1 25.0%	0 0.0%	0 0.0%	4 100.0%
TOTAL	2 0.9%	132 60.0%	6 2.7%	68 30.9%	8 3.6%	2 0.9%	2 0.9%	220 100.0%

TABLA N° 14
Preferencia: Masculino

(entra TABLA 14)

PREGUNTA N° 4
¿Que parte del rostro de hombre le es mas atractivo sexualmente?

EDAD	% LA SUPERIOR	% LA INFERIOR	% LA DERECHA	% LA IZQUIERDA	% NO SABE NO RESPONDE	% TOTAL
15-19	59 53.6%	39 35.5%	4 3.6%	2 1.8%	6 5.5%	110 100.0%
20-24	40 51.9%	26 33.8%	4 5.2%	1 1.3%	6 7.8%	77 100.0%
25-29	10 40.0%	12 48.0%	1 4.0%	0 0.0%	2 8.0%	25 100.0%
30-34	2 50.0%	2 50.0%	0 0.0%	0 0.0%	0 0.0%	4 100.0%
35-39	1 25.0%	3 75.0%	0 0.0%	0 0.0%	0 0.0%	4 100.0%
TOTAL	112 50.9%	82 37.3%	9 4.1%	3 1.4%	14 6.4%	220 100.0%

(entra TABLA 15)

TABLA N° 15
Preferencia: Masculino

PREGUNTA N° 5
¿Un rostro masculino le es atractivo con:

EDAD	% BIGOTE		% BARBA		% SIN BIGOTE NI BARBA		% CON BIGOTE Y BARBA		% CON ARETE		% SIN ARETE		% CON BIGOTE Y ARETE		% CON BARBA Y ARETE		% CON BIGOTE, BARBA Y ARETE		% NO SABE NO RESPONDE		% TOTAL	
15-19	6	5.5%	1	0.9%	94	85.5%	2	1.8%	4	3.6%	2	1.8%	0	0.0%	0	0.0%	1	0.9%	0	0.0%	110	100.0%
20-24	3	3.9%	5	6.5%	65	84.4%	2	2.6%	0	0.0%	0	0.0%	0	0.0%	0	0.0%	1	1.3%	1	1.3%	77	100.0%
25-29	5	20.0%	0	0.0%	15	60.0%	3	12.0%	0	0.0%	0	0.0%	0	0.0%	0	0.0%	1	4.0%	1	4.0%	25	100.0%
30-34	0	0.0%	0	0.0%	4	100.0%	0	0.0%	0	0.0%	0	0.0%	0	0.0%	0	0.0%	0	0.0%	0	0.0%	4	100.0%
35-39	2	50.0%	0	0.0%	1	25.0%	1	25.0%	0	0.0%	0	0.0%	0	0.0%	0	0.0%	0	0.0%	0	0.0%	4	100.0%
TOTAL	16	7.3%	6	2.7%	179	81.4%	8	3.6%	4	1.8%	2	0.9%	0	0.0%	0	0.0%	3	1.4%	2	0.9%	220	100.0%

GRAFICO N° 1
Preferencia: Femenino

PREGUNTA N° 1
¿Que parte del cuerpo de una mujer
le es mas atractiva?

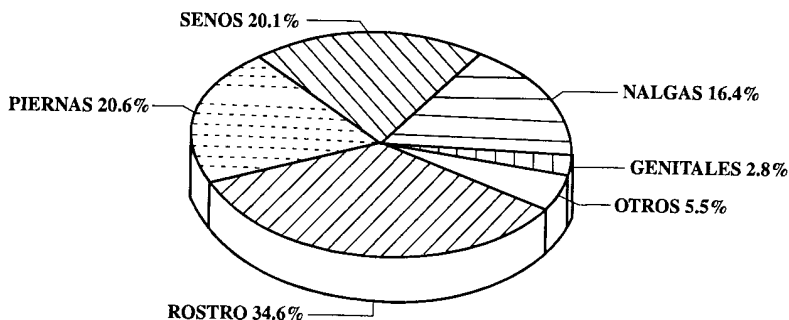


GRAFICO N° 2
Preferencia Masculino

PREGUNTA N° 1
¿Que parte del cuerpo de un hombre
le es mas atractivo?

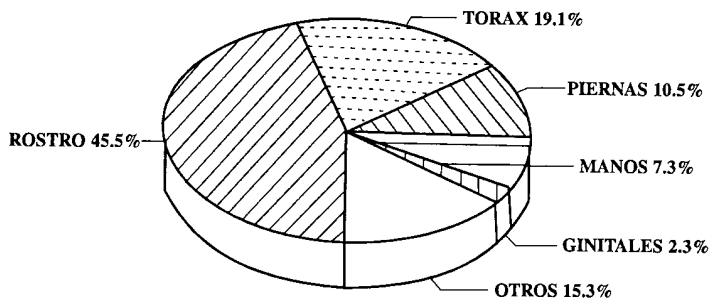


GRAFICO N° 3
Preferencia: Femenino

PREGUNTA N° 3
¿Que parte del rostro de una mujer
le es mas atractiva sexualmente?

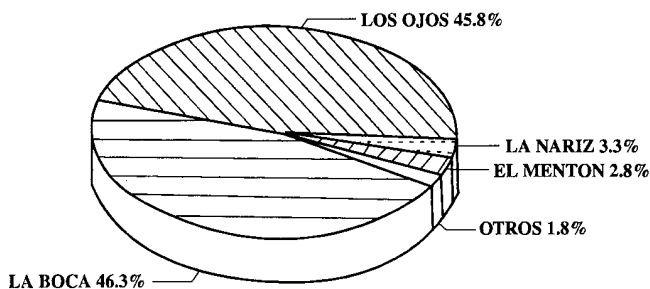


GRAFICO N° 4
Preferencia: Masculino

PREGUNTA N° 3
¿Que parte del rostro de un hombre
le es mas atractivo sexualmente?

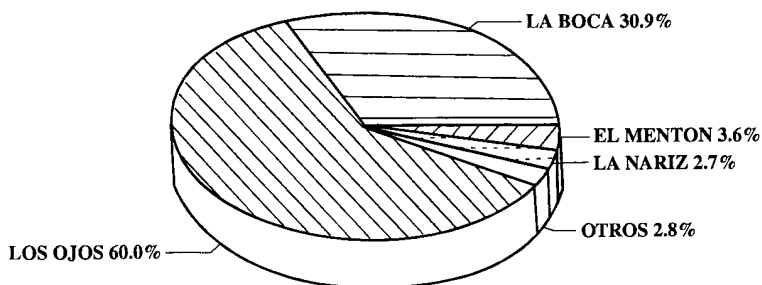


GRAFICO N° 5
Preferencia: Femenino

PREGUNTA N° 5
¿Un rostro femenino le es atractivo con:

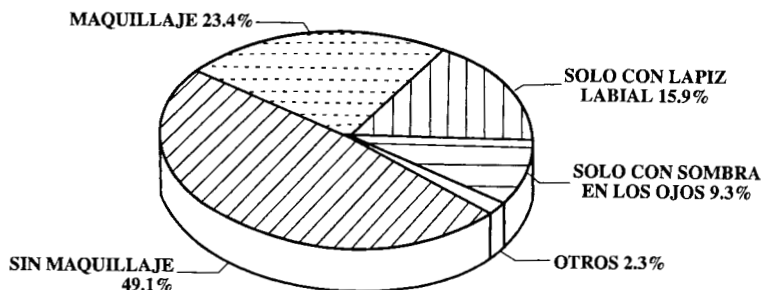
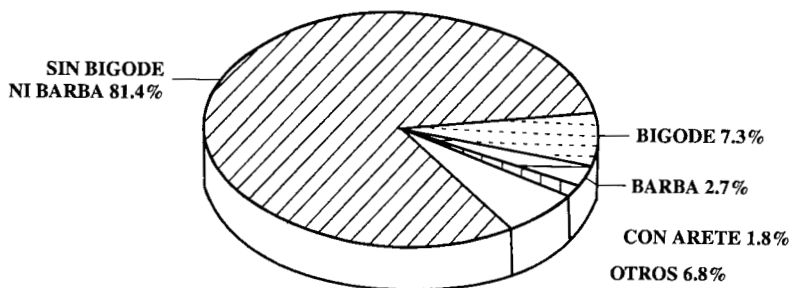


GRAFICO N° 6
Preferencia: Masculino

PREGUNTA N° 5
¿Un rostro masculino le es atractivo con:



- En la pregunta ¿Un rostro maculino le es atractivo con:? En los que preferían varones, es decir mujeres en nuestro estudio, se observó que el 81.4°% los preferían sin bigote ni barba, seguido muy de lejos por la respuesta “con bigote” que tema un 7.3% (ver tabla #15 y grafica #6).

CONCLUSIONES

- La muestra es homogenea en cuanto a la distribución por sexos.
- Se trata de una población predominantemente joven, con un nivel educativo de secundaria completa, estudios superiores, y heterosexual.
- El estudio demuestra qye la poblaci3n masculina investigada prefiere en primer lugar el rostro, y de éste, la pane inferior siendo predominante la atenci3n en la boca y, a la mayoría de epos nos les agradan las mujeres maquilladas.
- El estudio demuestra que la poblaci3n femenina estudiada prefiere del cuerpo del hombre, al rostro y de éste la pane superior, siendo predominante la atracci3n por los ojos. En su mayoría los prefieren sin bigote ni barba.

COMENTARIO

A pesar de ser una muestra pequeña, hay indicadores de la importancia que tiene el rostro como factor atrayente en el cortejo sexual, por lo que inferimos que es probablemente de gran valor el estímulo temprano querecibe el recién nacido por parte de sus padres a través de la mirada y de los gestos faciales. Sobre la “impronta” neuropsicológica se injerta una erotizaci3n que sexualiza la relaci3n comunicanete agregando el semente bucal al visual hasta tal vez competir y desplazarlo, asunto a investigar en el futuro.

REFERÊNCIAS BIBLIOGRÁFICAS

1. LOPERA, F.; ARDILA, A.: Prosopamnesia and visuolimbic disconnection syndrome: A case study, *Neuropsychology*, vol. 6, n° 1, 3-12. 1992.
2. BOWER, T. G. R.: El mundo visual de los infantes. En *Psicología Contemporanea*, Edit. Blume, Espana, 1975.
3. BOWER, T. G. R.: El mundo visual de los niños. En *Psicología Evolutiva*. Fontanella, Barcelona, 1976.
4. DAMES, R.: El lenguaje de los rostros, Edit. Sudamericana, B. As., Argentina, 1991.

5. GREGORY, R. L.: *L'Oeil et Le Cerveau*, Hachette, Paris, 1960.
6. HECDEN, H.: *Neuropsychologie de la Perception visuelle*, Masson, Paris, 1972.
7. LOPERA, F: *Apprentissage et Reconnaissance des visages*, Univer. Cathol. de Louvain, Brussels, Belgium.
8. LOPERA F.; BRUYER, R.: *Aprendizaje y memoria de rostros en niños*. En neuropsicología D. Pineda, A. Ardila, Prensa Creative, Colombia, 1991.
9. TZAVARAS, A.: *La Reconnaissance du visage humain et les lésions Hémisfériques*. En Hecaen H. *Neuropsychologie de la perception visuelle*, Massons, Paris, 1972, pp. 251-264.